

**«Предоставление информации о
текущей успеваемости
учащегося, ведение электронного
дневника и электронного
журнала успеваемости»
в электронном виде через
Единый портал государственных
и муниципальных услуг
gosuslugi.ru**

Схема предоставления услуги в электронном виде «Информирование о текущей и итоговой успеваемости учащихся»





Предоставление информации о текущей успеваемости учащегося, ведение электронного дневника и электронного журнала успеваемости

Черновик заявления сохранен 20.11.2018 15:10

1 Сведения о заявителе

Выбор муниципального образования
Оричевский район

Выберите тип заявителя
Родитель

Фамилия
Петрова

Имя
Анна

Отчество
Петровна

необязательно

Выберите школу обучающегося
МОКУ СОШ п. Торфяной

ФИО учащегося
Попов Дмитрий Андреевич



Дневник



Итоговые оценки



Расписание



Написать учителю*

Осуществляется только односторонняя связь с учителем

*Обращаем внимание, что для получения ответа от педагога при отправке письма следует указать свои контактные данные (адрес электронной почты и номер телефона)

Выберите период предоставления информации по дневнику:

с:
05.09.2018



Выберите дату начала периода, за который необходимо предоставить информацию

по:
21.09.2018



Выберите дату окончания периода, за который необходимо предоставить информацию

Дневник

Дата	День недели	Предмет, учитель	Тема/Домашнее задание	Сообщение учителя	Оценка
2018-09-03		Математика	Упр.3 письменно , упр.8 устно		5
2018-09-03		География	Тестрадь		3
2018-09-03		Биология	Лабораторная ра бота		5

Выберите интересующую информацию электронного дневника:

☐ Дневник

☒ Итоговые оценки

☐ Расписание

☐ Написать учителю*

Осуществляется только односторонняя связь с учителем

*Обращаем внимание, что для получения ответа от педагога при отправке письма следует указать свои контактные данные (адрес электронной почты и номер телефона)

Выберите отчетный период предоставления информации по итоговым оценкам:

Выберите значение
II полугодие

Отчетный период	Предмет, учитель	Оценки
II полугодие	Физическая культура, Усатова Екатерина Васильевна	5
II полугодие	Математика, Огородникова Елена Вениаминовна	5
II полугодие	География, Бакулина Екатерина Владимировна	3
II полугодие	Биология, Бакулина Екатерина Владимировна	5

Выберите интересующую информацию электронного дневника:

- ☐ Дневник
- ☐ Итоговые оценки

☒ Расписание

☐ Написать учителю*

Осуществляется только односторонняя связь с учителем

*Обращаем внимание, что для получения ответа от педагога при отправке письма следует указать свои контактные данные (адрес электронной почты и номер телефона)

Расписание

Дата урока	День недели	Номер урока	Предмет, учитель
2018-11-19		1	Биология
2018-11-19		2	Математика
2018-11-19		3	Физическая культура
2018-11-19		4	География
2018-11-20		0	Русский язык
2018-11-20		1	Литература
2018-11-20		2	Информатика и ИКТ
2018-11-20		3	Физика

Выберите интересующую информацию электронного дневника:

- ☐ Дневник
- ☐ Итоговые оценки
- ☐ Расписание
- ☒ Написать учителю*

Осуществляется только односторонняя связь с учителем

*Обращаем внимание, что для получения ответа от педагога при отправке письма следует указать свои контактные данные (адрес электронной почты и номер телефона)

Контактная информация

Предмет

ФИО педагога

E-mail

Обществознание

Можина Татьяна Васильевна

История

Можина Татьяна Васильевна

Химия

Бакулина Екатерина Владимировна


Иностранный язык (английский)

Видягина Вера Николаевна

**ПОРЯДОК РАБОТЫ В
ПРОГРАММЕ
«КРМ: ДИРЕКТОР» И
«ЭЛЕКТРОННЫЙ КЛАССНЫЙ
ЖУРНАЛ»
В НОВОМ УЧЕБНОМ ГОДУ**

I. ПОДГОТОВИТЬ ПРОГРАММУ «КРМ: ДИРЕКТОР» ДЛЯ РАБОТЫ С ЭКЖ, т.к. данные программы неразрывно связаны между собой

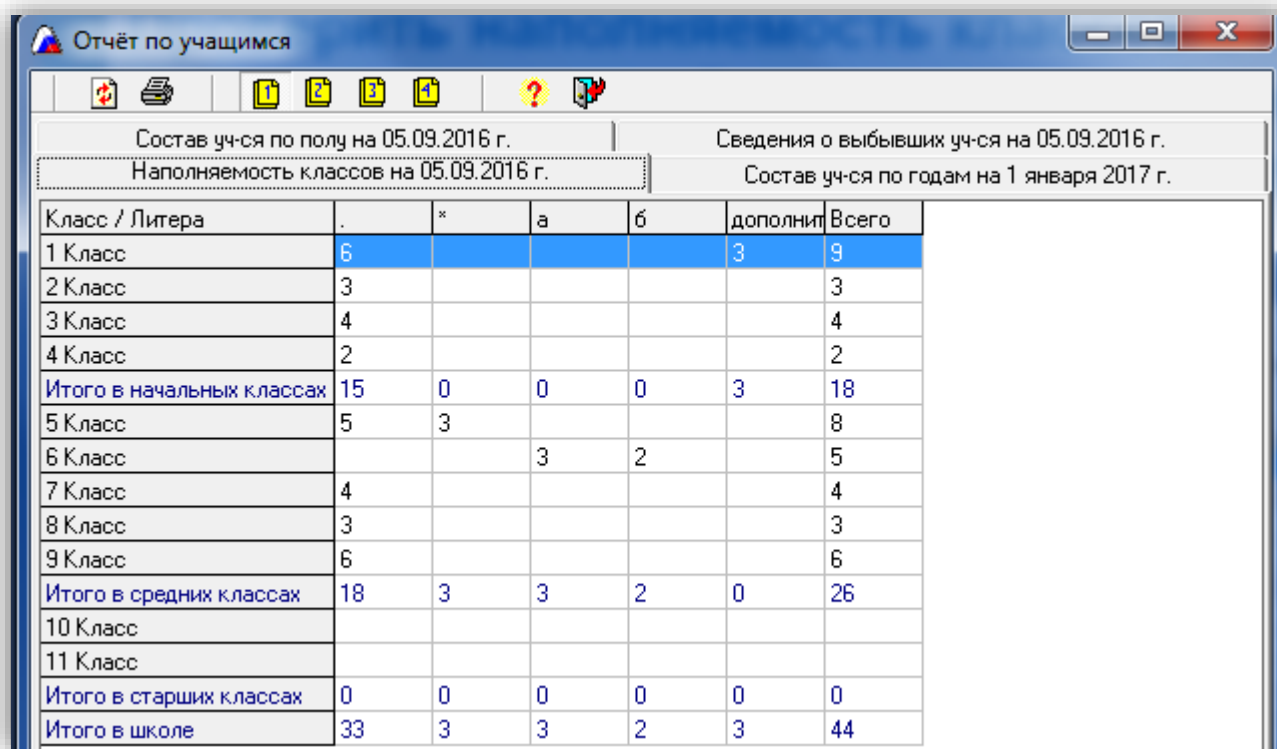
**В базе данных программы «КРМ:
Директор» необходимо к началу нового
учебного года выполнить следующие
действия**



Ввести в БД программы «КРМ:Директор» учащихся первых и десятых классов, а также учащихся, прибывших в другие классы.

Структура учреждения					
+ Литера		+ Класс/гр.		Кружок	Удалить
Классы			Группы на параллели		
Класс	.	*	а	б	дополнит
1	6				3
2	3				
3	4				
4	2				
5	5	3			
6			3	2	
7	4				
8	3				
9	6				

Проверить наполняемость классов в программе, содержимое первой вкладки окна Отчеты/Отчет по учащимся должно полностью соответствовать реальности.



Отчёт по учащимся

Состав уч-ся по полу на 05.09.2016 г. | Сведения о выбывших уч-ся на 05.09.2016 г.

Наполняемость классов на 05.09.2016 г. | Состав уч-ся по годам на 1 января 2017 г.

Класс / Литера	.	*	а	б	дополнил	Всего
1 Класс	6				3	9
2 Класс	3					3
3 Класс	4					4
4 Класс	2					2
Итого в начальных классах	15	0	0	0	3	18
5 Класс	5	3				8
6 Класс			3	2		5
7 Класс	4					4
8 Класс	3					3
9 Класс	6					6
Итого в средних классах	18	3	3	2	0	26
10 Класс						
11 Класс						
Итого в старших классах	0	0	0	0	0	0
Итого в школе	33	3	3	2	3	44

Ввести в БД новых сотрудников. Назначить их на должность в окне Сотрудники/Штатное расписание.

Штатное расписание

Штатное расписание | Педагогические должности | Всего ставок | Всего должностей | История

Категория должности	Должность	Кол. ставок	Кол. доп. ст.	ФИО

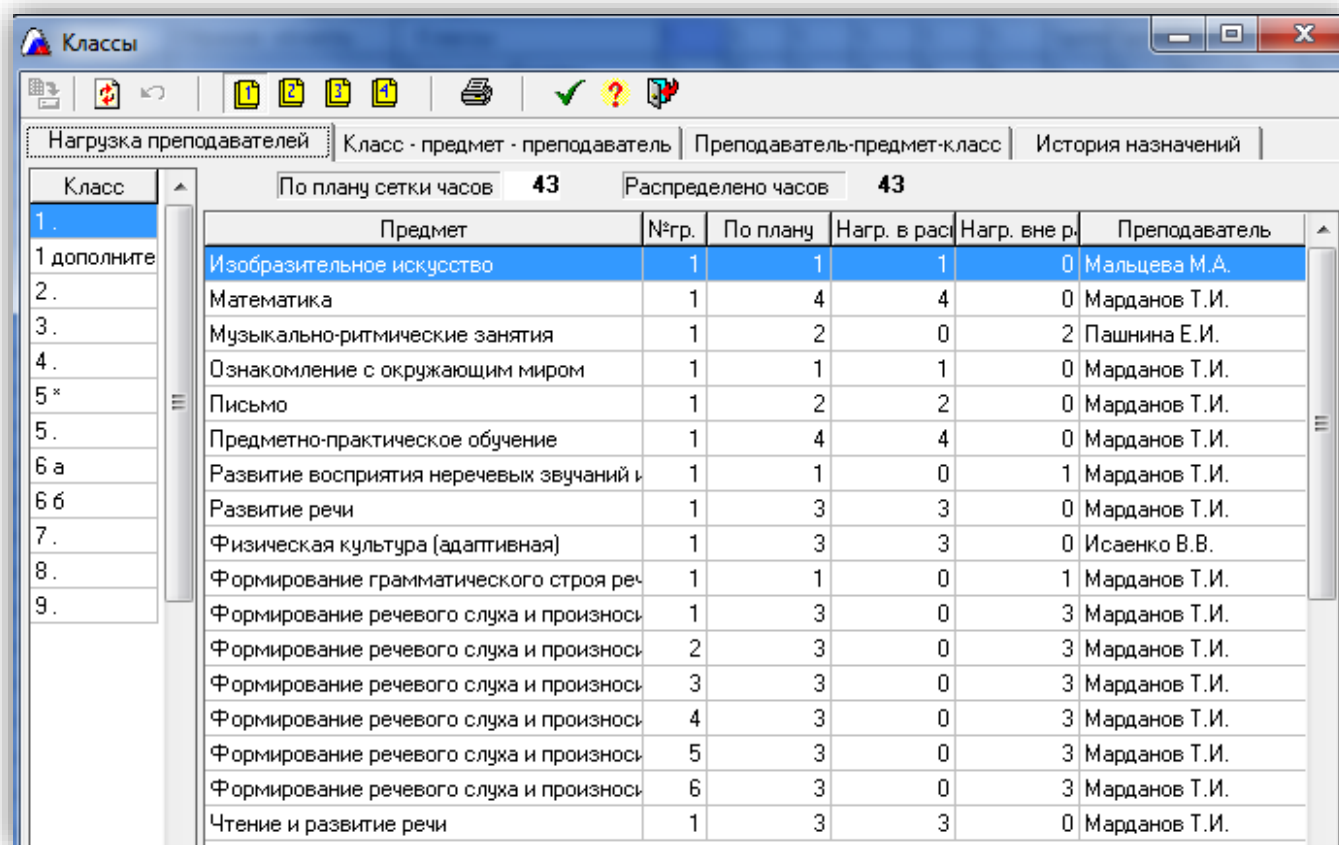
Составить учебный план нового учебного года в окне Планирование/Учебный план.

Учебный план			1.	1доп	2.	3.	4.	5*	5.	6а	6б	7.	8.	9.
Компонент	Образов. область	Предмет												
Федеральный компонент	Филология	Английский язык					2	2	3	3		3	3	3
		Литература							3	3		2	2	3
		Литературное чтение				4		3						
		Обучение грамоте		4										
		Письмо	2											
		Письмо и развитие речи									3			
		Развитие речи	3	4	2	3								
		Русский язык				4	4	4	5	6		4	3	2
		Чтение и развитие речи	3		3						2			
	Математика	Алгебра										3	3	3
		Геометрия										2	2	2
		Математика	4	4	4	4	4	4	5	5	5			
		Физика										2	2	2
	Обществознание	История							2	2		2	2	2
		Обществознание							1			1	1	1
		Основы религиозных культур						1						
	Естественные науки	Биология							1	1		2	2	2
		География							1	1	2	2	2	2
		Естествознание									2			
		ОБЖ											1	
		Ознакомление с окружающим миром	1	1	1	1								
		Окружающий мир					1	1						
		Предметно-практическое обучение	4	5	3									
		Социально-бытовая ориентировка									2			
		Химия											2	2
	Искусство	Изобразительное искусство	1		1	1	1	1	1	1	1	1		1
		Искусство											1	1
		Музыка					1	1	1	1		1		

Создать группы по предметам в окне Планирование/Сетка часов.

[illegible]

Распределить нагрузку учебного плана в окне Планирование/Основная нагрузка/Классы



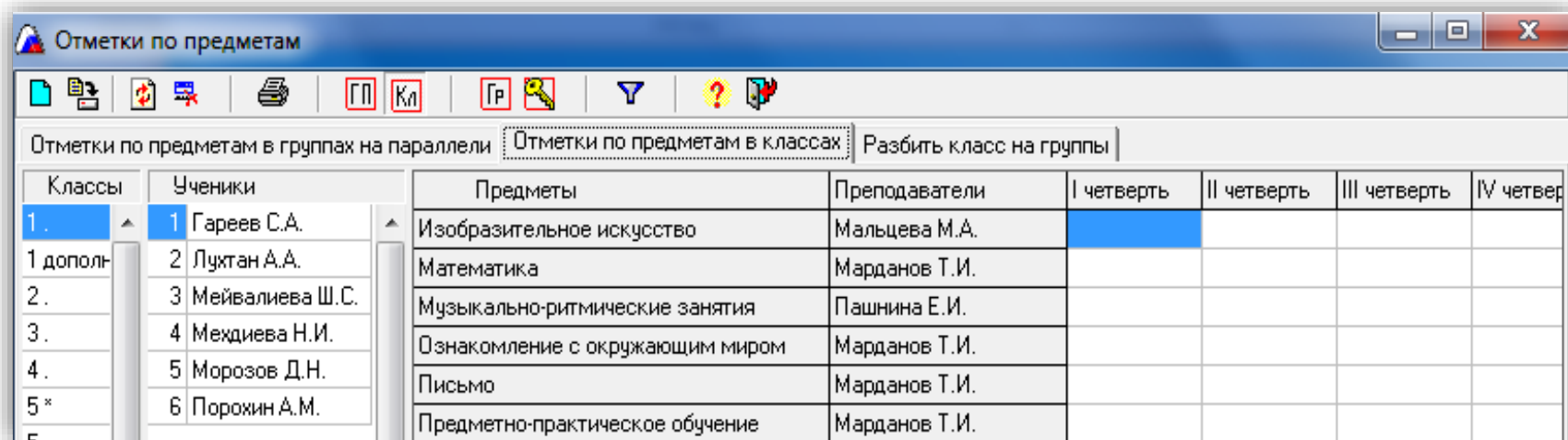
Классы

Нагрузка преподавателей | Класс - предмет - преподаватель | Преподаватель-предмет-класс | История назначений

По плану сетки часов 43 | Распределено часов 43

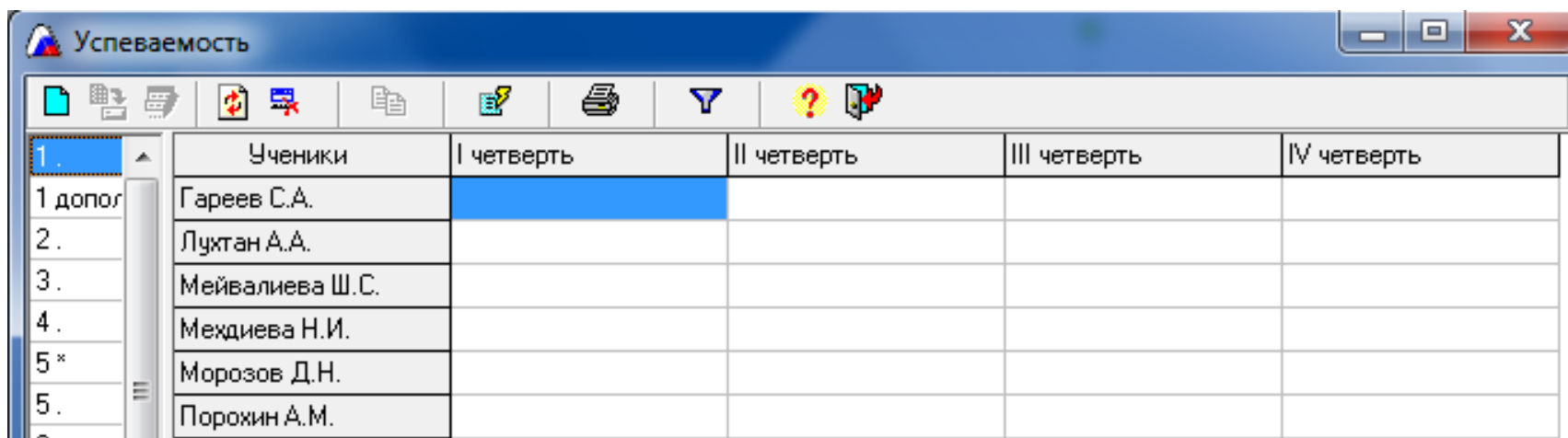
Класс	Предмет	№гр.	По плану	Нагр. в рас	Нагр. вне р	Преподаватель
1.	Изобразительное искусство	1	1	1	0	Мальцева М.А.
1 дополните	Математика	1	4	4	0	Марданов Т.И.
2.	Музыкально-ритмические занятия	1	2	0	2	Пашнина Е.И.
3.	Ознакомление с окружающим миром	1	1	1	0	Марданов Т.И.
4.	Письмо	1	2	2	0	Марданов Т.И.
5*	Предметно-практическое обучение	1	4	4	0	Марданов Т.И.
5.	Развитие восприятия неречевых звучаний и	1	1	0	1	Марданов Т.И.
6 а	Развитие речи	1	3	3	0	Марданов Т.И.
6 б	Физическая культура (адаптивная)	1	3	3	0	Исаенко В.В.
7.	Формирование грамматического строя реч	1	1	0	1	Марданов Т.И.
8.	Формирование речевого слуха и произноси	1	3	0	3	Марданов Т.И.
9.	Формирование речевого слуха и произноси	2	3	0	3	Марданов Т.И.
	Формирование речевого слуха и произноси	3	3	0	3	Марданов Т.И.
	Формирование речевого слуха и произноси	4	3	0	3	Марданов Т.И.
	Формирование речевого слуха и произноси	5	3	0	3	Марданов Т.И.
	Формирование речевого слуха и произноси	6	3	0	3	Марданов Т.И.
	Чтение и развитие речи	1	3	3	0	Марданов Т.И.

Установить все учебные периоды в каждом классе учреждения в окне «Учебный процесс/Отметки по предметам», на вкладке «Отметки по предметам в классе»



Классы	Ученики	Предметы	Преподаватели	I четверть	II четверть	III четверть	IV четверть
1.	1 Гареев С.А.	Изобразительное искусство	Мальцева М.А.				
1 дополн	2 Луктан А.А.	Математика	Марданов Т.И.				
2.	3 Мейвалиева Ш.С.	Музыкально-ритмические занятия	Пашнина Е.И.				
3.	4 Мехдиева Н.И.	Ознакомление с окружающим миром	Марданов Т.И.				
4.	5 Морозов Д.Н.	Письмо	Марданов Т.И.				
5 *	6 Порохин А.М.	Предметно-практическое обучение	Марданов Т.И.				
б							

Установить все отчетные периоды для всех классов в окне «Учебный процесс/Успеваемость»



	Ученики	I четверть	II четверть	III четверть	IV четверть
1 .	Гареев С.А.				
1 допол	Лухтан А.А.				
2 .	Мейвалиева Ш.С.				
3 .	Мехдиева Н.И.				
4 .	Морозов Д.Н.				
5 *	Порохин А.М.				
5 .					

II. В ПРОГРАММЕ «ЭЛЕКТРОННЫЙ КЛАССНЫЙ ЖУРНАЛ» НЕОБХОДИМО ВЫПОЛНИТЬ СЛЕДУЮЩИЕ ДЕЙСТВИЯ:

- 1. Указать даты начала и окончания учебных периодов на вкладке Учебные периоды.**
- 2. Создать календарно-тематическое планирование для каждого предмета и для каждого класса на вкладке Тематическое планирование.**

**«Предоставление информации о
текущей успеваемости
учащегося, ведение электронного
дневника и электронного
журнала успеваемости»
в электронном виде через
Единый портал государственных
и муниципальных услуг
gosuslugi.ru**